

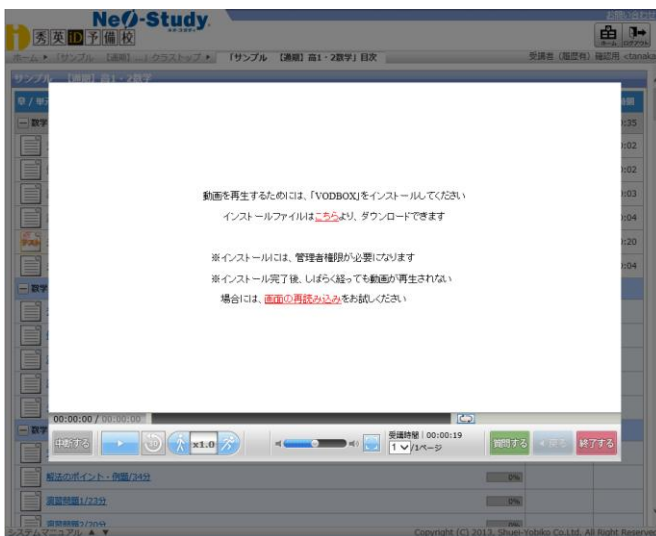
映像学習システム VodBox インストールマニュアル

VodBox をインストールする

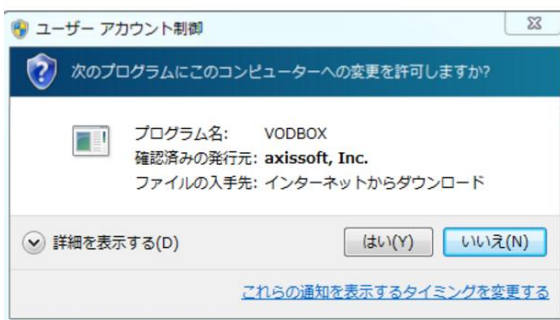
映像授業を受講する際には「VodBox」をご利用の端末にインストールする必要があります。

▶ Internet Explorer をご利用の場合

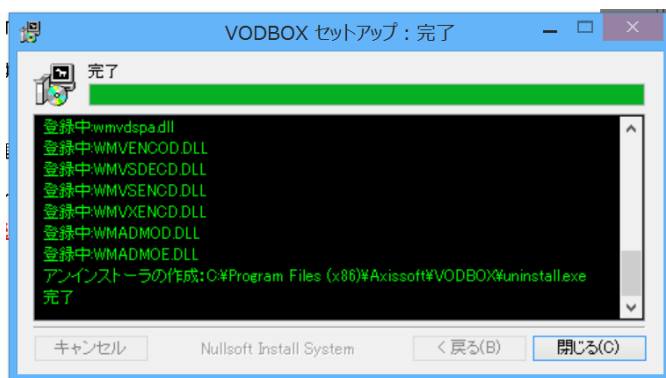
- 1 映像学習システムにアクセスし、お使いのユーザ ID・パスワードでログインを行います。
- 2 VodBox をインストールされていない状態で、受講画面にアクセスしますと以下のような画面が表示されます。



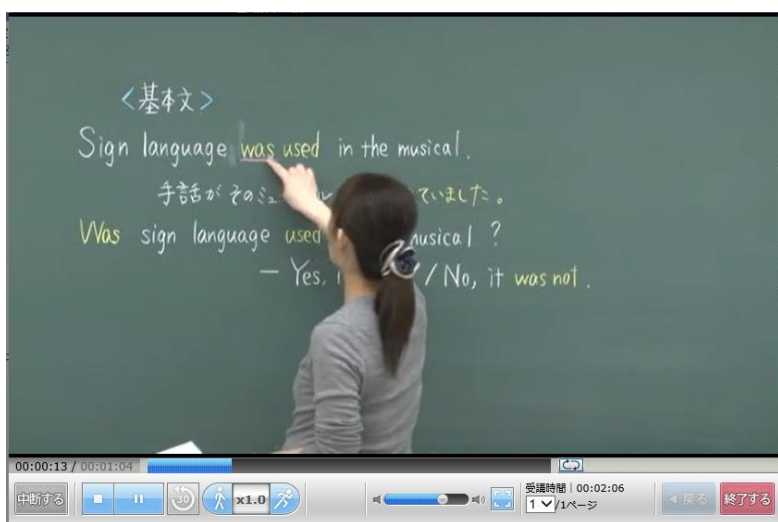
- 3 自動的に以下のようにユーザアカウント制御画面が表示されます。ご利用アカウント（パソコンのログイン ID）に Administrator 権限が付与されていない場合は、Administrator 権限のユーザ名、パスワードを入力し、「はい」をクリックしてください。
※ユーザアカウント制御画面が表示されない場合は、画面中央の「こちら」をクリックし、VodBox のインストールファイルをダウンロードし、実行してください。
※OS によってユーザアカウント制御の画面表示が異なる場合があります。



- 4 VBox がインストールされます。
インストールが完了したら、「閉じる」をクリックしてください。



- 5 画面が閉じると自動的に動画再生されます。動画が再生されない場合は、画面中央の「画面の再読み込み」をクリックしてください。

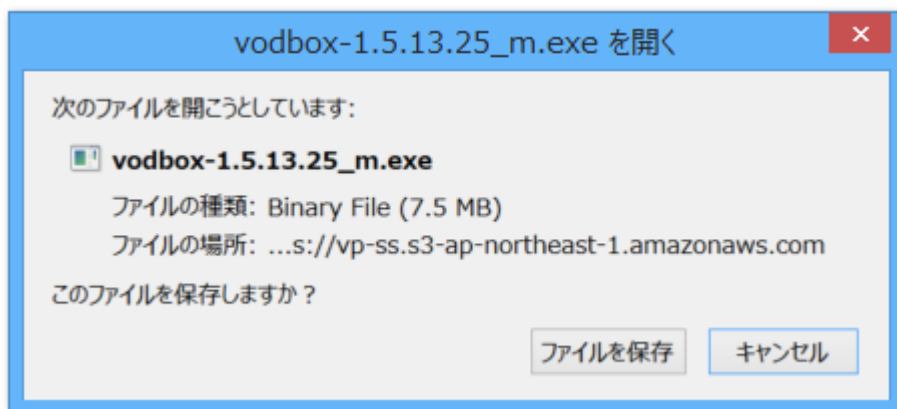


▶ Firefox をご利用の場合

- 1 映像学習システムにアクセスし、お使いのユーザ ID・パスワードでログインを行います。
- 2 VBox をインストールされていない状態で、受講画面にアクセスしますと以下のような画面が表示されます。画面上の「こちら」リンクをクリックします。



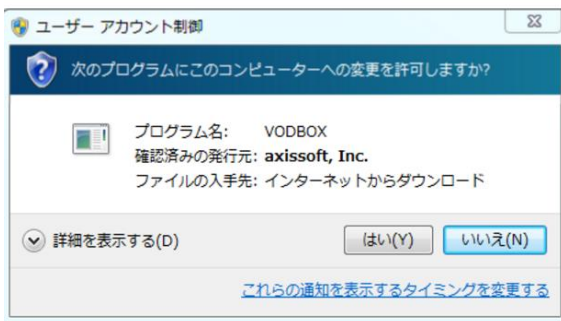
- 3 VBox のインストールファイルを開くメッセージが表示されますので、「ファイルを保存」をクリックします。



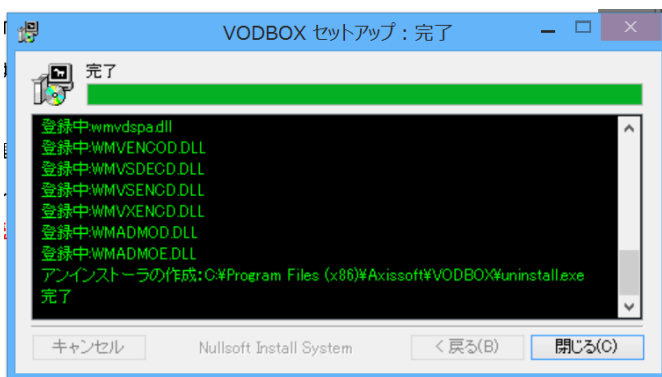
- 4 画面右上の下矢印アイコンをクリックし、ダウンロードされた VBox ファイルをクリックしてください。(ご利用の Firefox のバージョンにより、表示方法が異なる可能性があります)



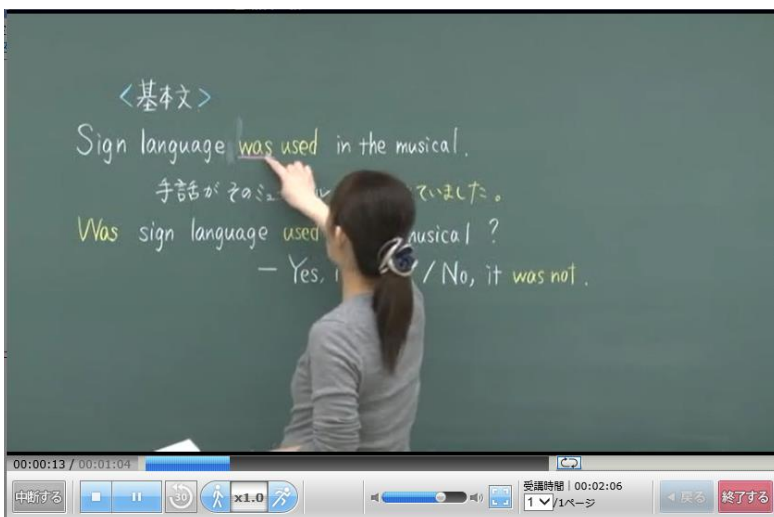
- 5 以下のようにユーザアカウント制御画面が表示されます。
- ご利用アカウント（パソコンのログイン ID）に Administrator 権限が付与されていない場合は、Administrator 権限のユーザ名、パスワードを入力し、「はい」をクリックしてください。※OS によってユーザアカウント制御の画面表示が異なる場合がございます。



- 6 VodBox がインストールされます。インストールが完了したら、「閉じる」をクリックしてください。

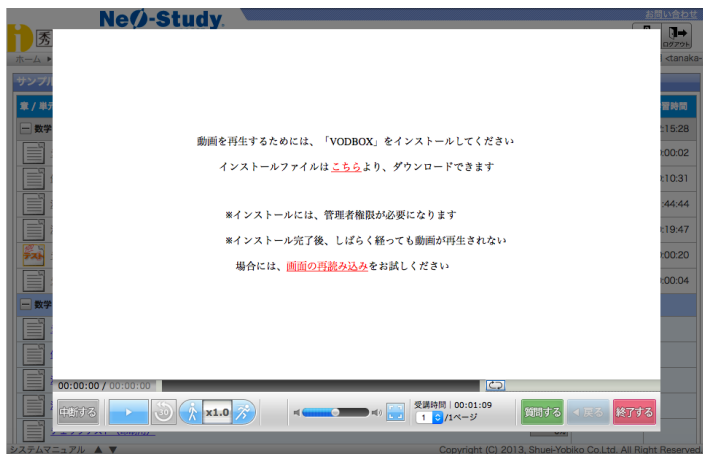


- 7 画面が閉じると自動的に動画再生されます。動画が再生されない場合は、画面中央の「画面の再読み込み」をクリックしてください。

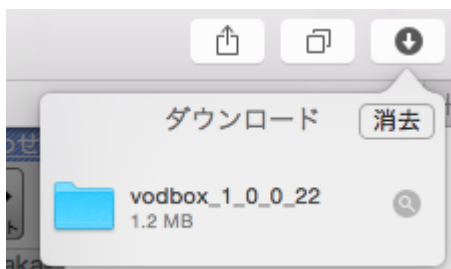


▶ Safari (MacOS) をご利用の場合

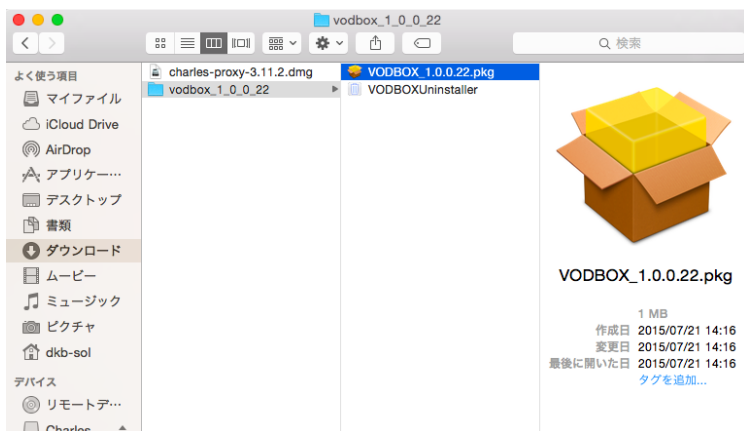
- 1 映像学習システムにアクセスし、お使いのユーザ ID・パスワードでログインを行います。
- 2 VdBox をインストールされていない状態で、受講画面にアクセスしますと以下のような画面が表示されます。画面上の「こちら」リンクをクリックし VdBox のインストールファイルをダウンロードします。



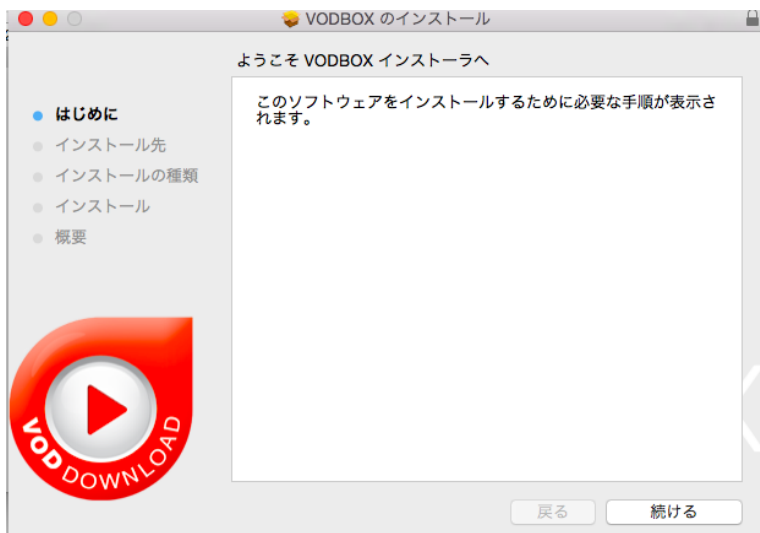
- 3 画面右上の下矢印アイコンをクリックし、ダウンロードされた VdBox ファイルをクリックしてください。（ご利用の Safari のバージョンにより、表示方法が異なる可能性があります）



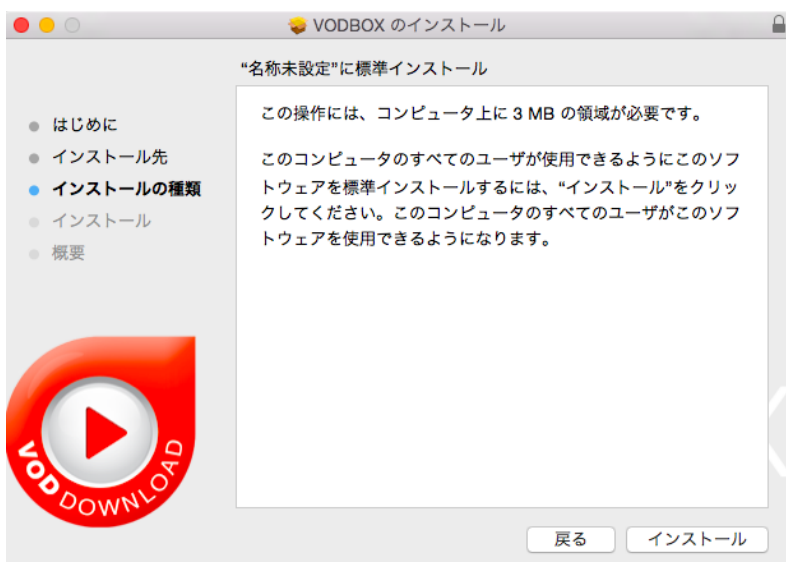
- 4 Finder が開きますので「VODBOX_ (バージョン名) .pkg」ファイルを実行します。



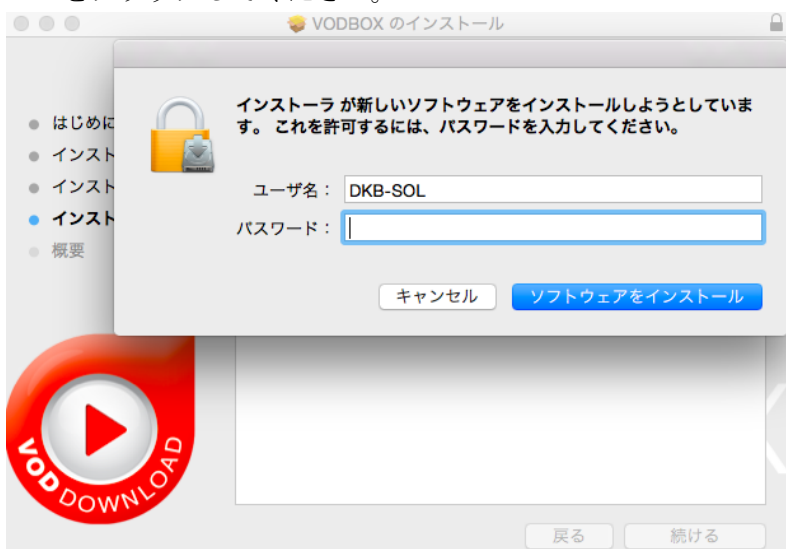
- 5 VodBox インストール画面が表示されますので、画面右下の「続ける」をクリックしてください。



- 6 「インストール」をクリックしてください。



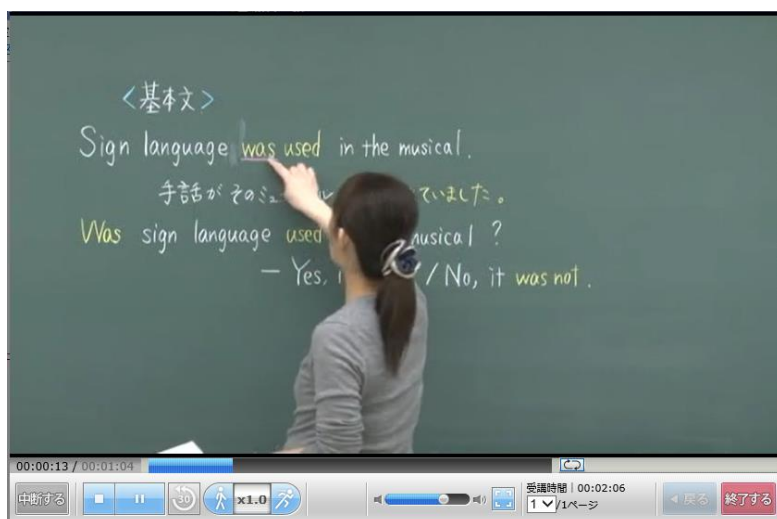
- 7 Administrator 権限のユーザ名、パスワードを入力し、「ソフトウェアをインストール」をクリックしてください。



8 インストール完了画面が表示されます。



9 画面が閉じると自動的に動画再生されます。動画が再生されない場合は、画面中央の「画面の再読み込み」をクリックしてください。



以上

《 PC ヘルプデスク 》

ご不明な点がございましたら、PC ヘルプデスク宛に、お問い合わせください。

PC ヘルプデスク : 0120-147-465 【受付時間】 平日 16:00~22:00